


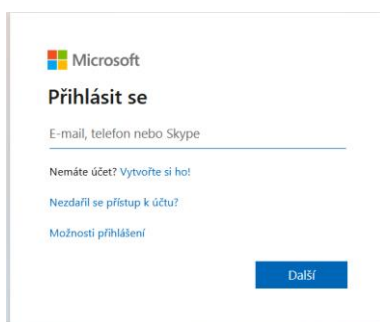
Přihlášení k Teams


Nástroj Microsoft Teams je součástí Office 365 pro vzdělávací organizace

1. Vyhledáme [www.Office.com](https://www.office.com) přihlášení

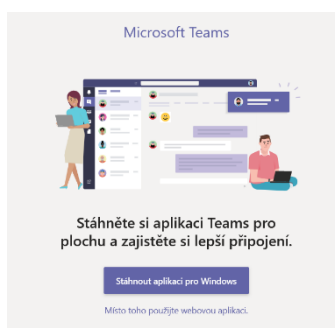


2. Klikneme na - Přihlásit se a otevřeme další okno

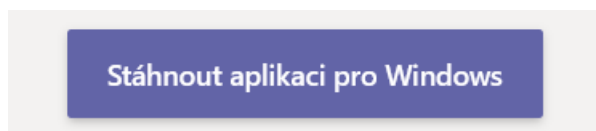


3. Ve škole žák získal své školní údaje k připojení k Microsoft Office 365 (školní účet a heslo). Doplníme školní účet, klikneme na další, zapíšeme heslo a dáme přihlásit se. Otevře se prostředí Office 365, kde jsou všechny aplikace, které jsou žákovi dostupné. V tomto prostředí klikneme na  Teams

4. otevřeme další okno



5. a rozhodneme se, jestli chceme Teams stáhnout na plochu (doporučuji) a klikneme na



6. nebo klikneme na

